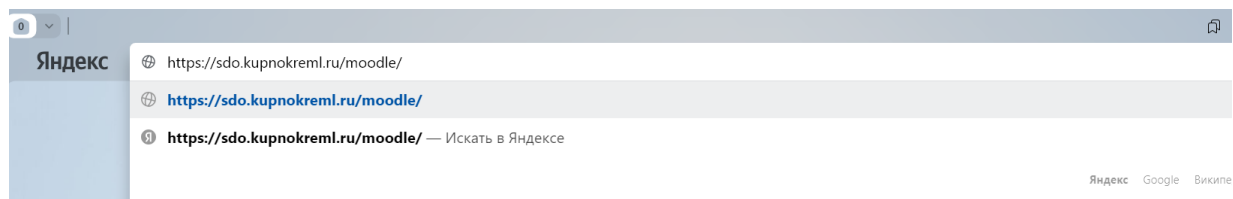


Уважаемый пользователь!

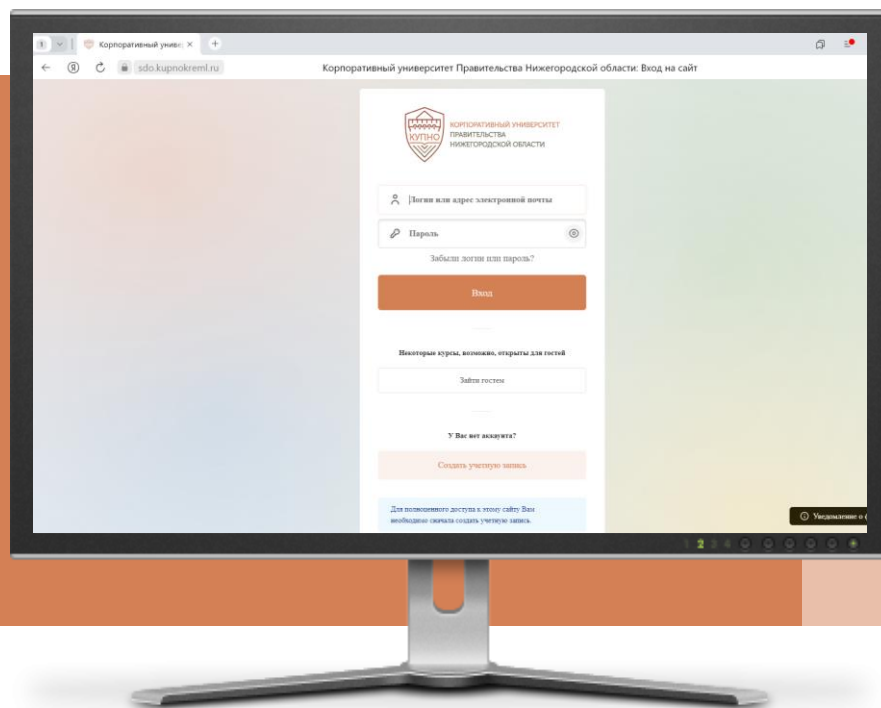
1. Для регистрации и последующей авторизации на портале Дистанционного обучения АНО ДПО «КУПНО» (далее - Портал) в адресной строке любого браузера наберите следующий адрес:

 <https://sdo.kupnokreml.ru/moodle/login/index.php>

Кликните на найденный адрес или нажмите кнопку Enter



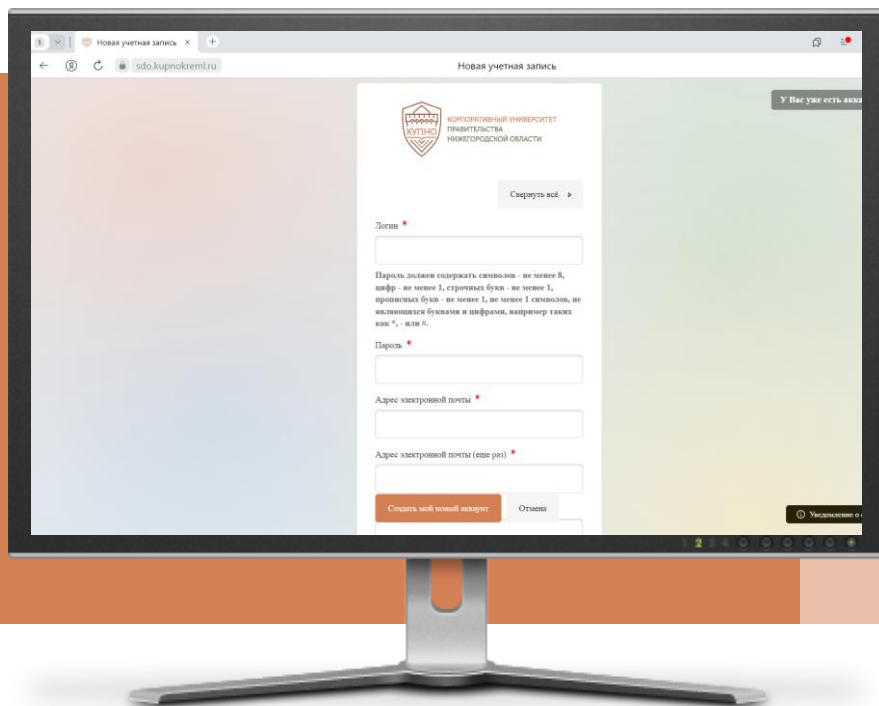
2. Откроется страница авторизации. Если Вы уже зарегистрированы, то просто введите логин и пароль в соответствующие поля и нажмите на кнопку «Вход»



3. Если Вы впервые на нашем портале, то пройдите по ссылке «Создать учетную запись»



Откроется страница регистрации, где в соответствующих полях необходимо заполнить информацию о себе. При этом, обратите внимание, что поля, обозначенные красным со знаком звездочки (*), обязательны для заполнения.



4. Будьте внимательны при заполнении полей!

Адрес электронной почты должен быть уникальным, запрещается использование рабочей почты. В графе «Структура» выберите нужный вариант из предложенных

Заполните все доступные графы

Заполнив информацию о себе, поставьте отметку о согласии с пользовательским соглашением и нажмите кнопку «Создать мой новый аккаунт»

Новая учетная запись

Номер телефона *

+7

Структура *

Выбрать...

- Выбрать...
- Правительство Нижегородской области
- Орган местного самоуправления
- Государственное учреждение
- Иное

☐ Муниципальный служащий

Орган исполнительной власти (Обязательное поле только для государственных служащих Правительства НО)

Нет

Район (Обязательное поле только для муниципальных служащих НО)

Нет

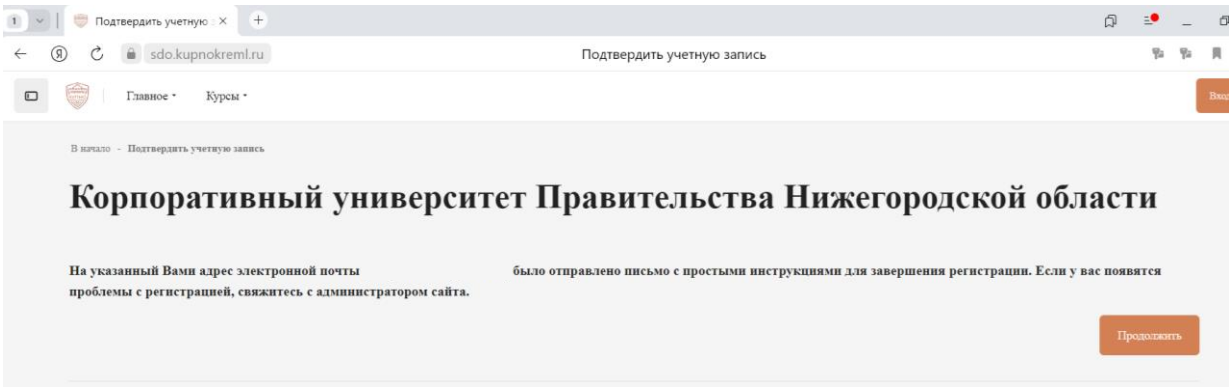
Роль *

Выбрать...

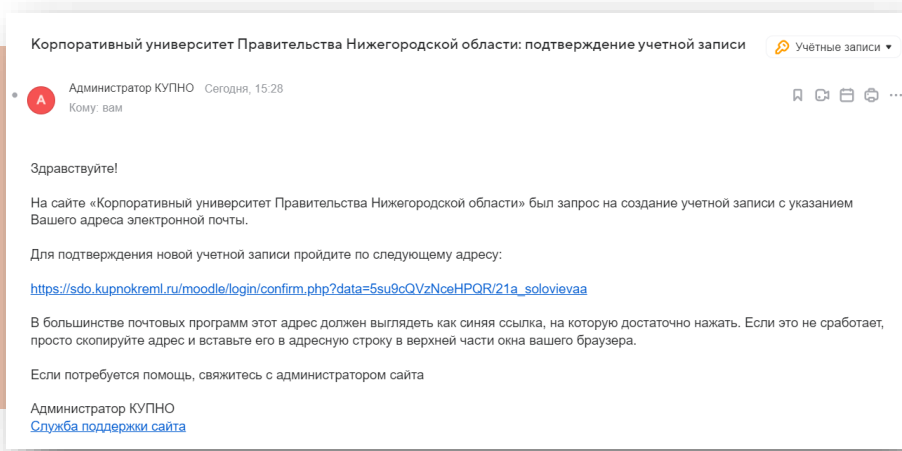
Название организации (только для пользователей,

Создать мой новый аккаунт Отмена

В открывшемся окне вас система информирует, что вам отправлено письмо подтверждения на вашу электронную почту, которую Вы указали при регистрации. Нажмите на кнопку «Продолжить»

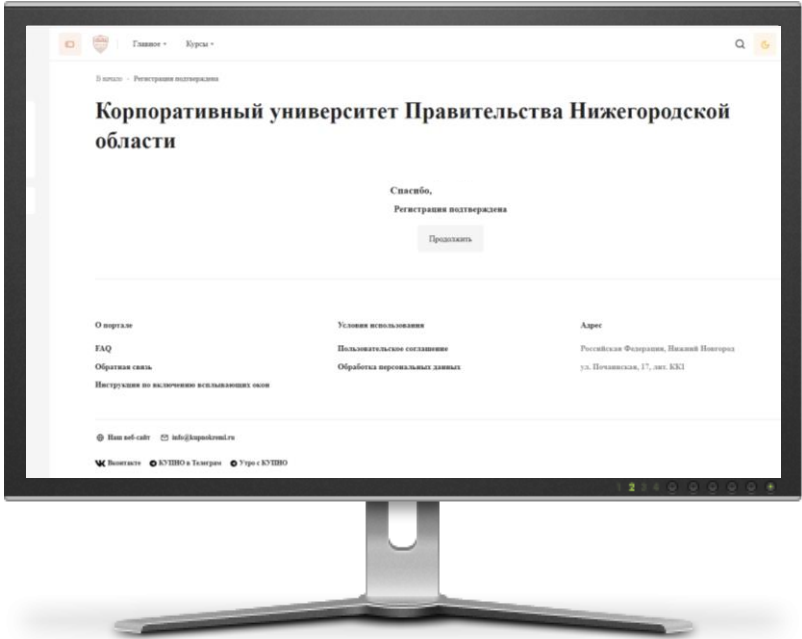
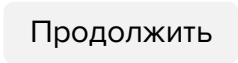


Перейдите на свою электронную почту, прочитайте письмо и пройдите по требуемой ссылке для подтверждения регистрации

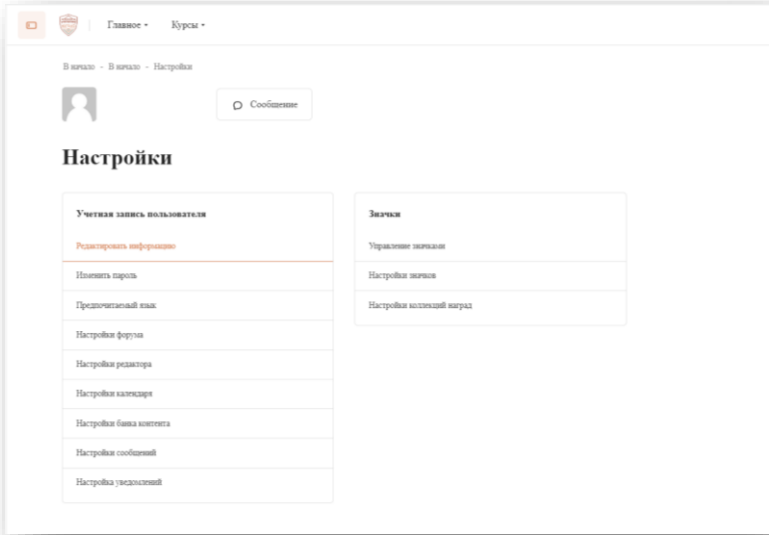
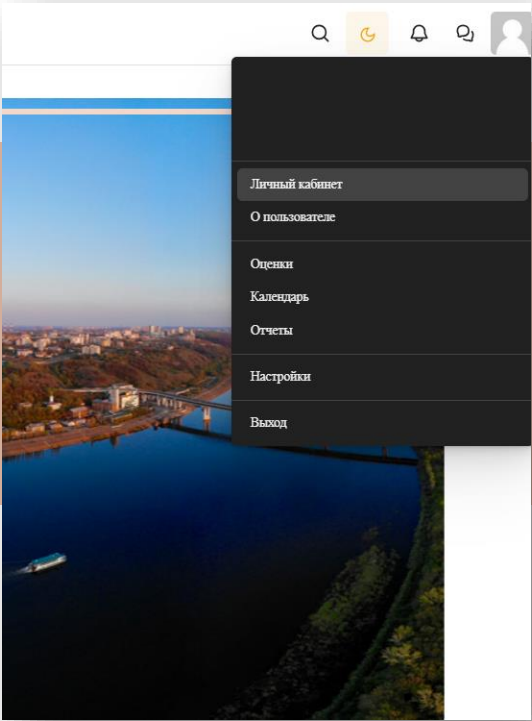


После клика по ссылке откроется новая вкладка, с подтверждением вашей учетной записи

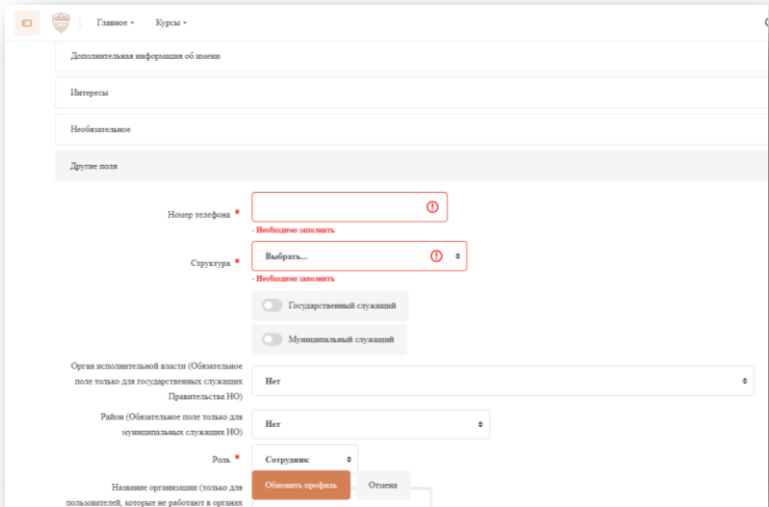
Нажмите на кнопку



Вы автоматически перейдете на Портал.
Нажмите на «Личный кабинет»

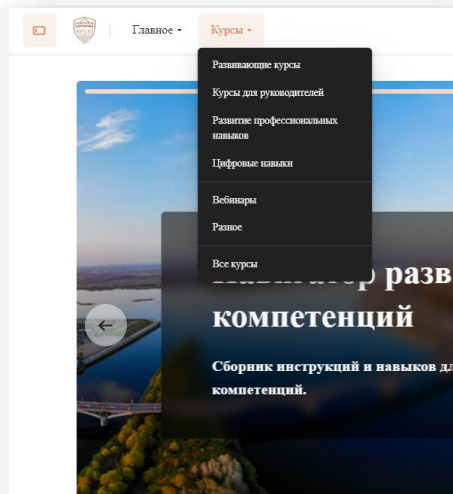
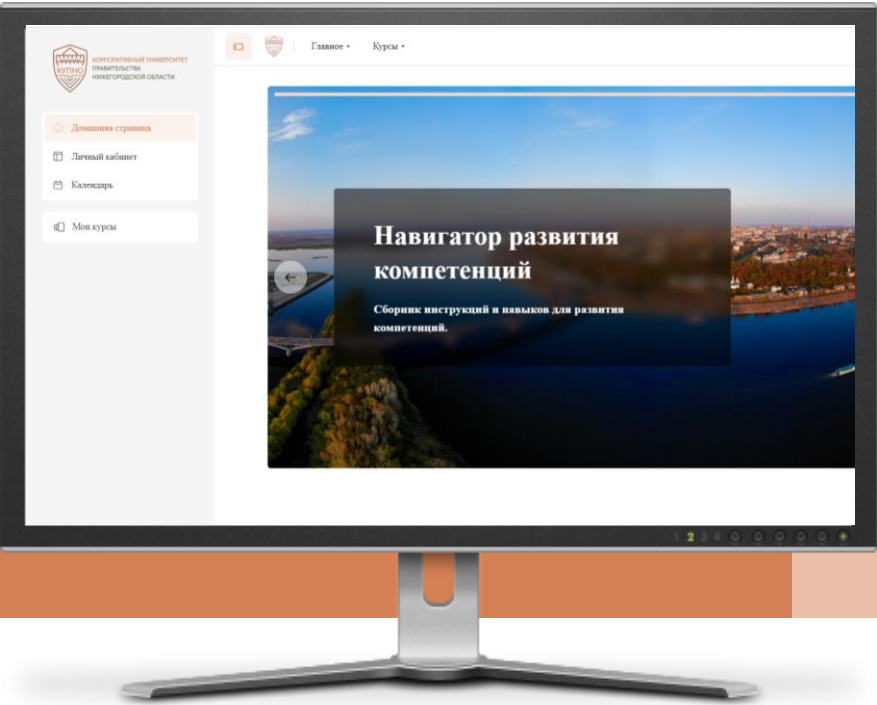


Нажмите
«Редактировать
информацию»



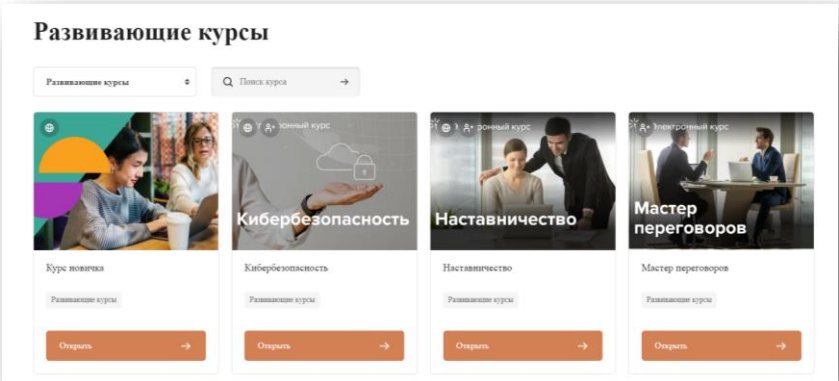
Заполните поля

Нажмите «Обновить профиль». После этого с помощью кнопок навигации в левой части страницы нажмите «Домашняя страница»

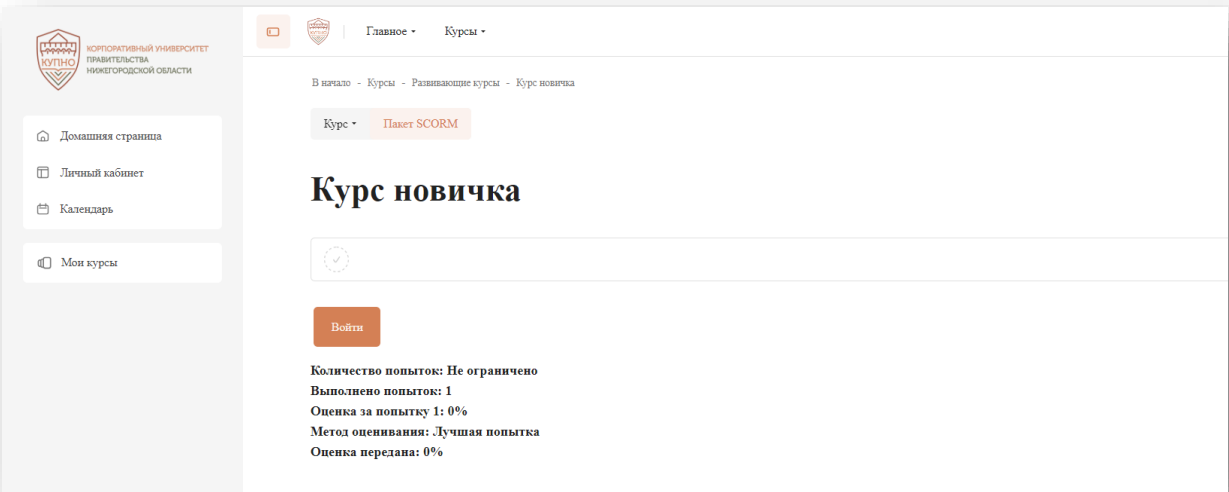


Выберите интересующую Вас категорию (например: «Развивающие курсы»)

Для самостоятельной записи выберите курс, который представлен в этой категории



Нажмите на кнопку «Войти»



Далее по порядку проходите элементы курса

Элементы курса открываются во всплывающем окне. Некоторые браузеры могут их блокировать. Необходимо дать разрешение открытия страниц для этого Портала