

РАБОЧАЯ ИНСТРУКЦИЯ
регистрации заявления и вакансий работодателя
через цифровую платформу «Работа в России»
для участия в программе субсидируемой господдержки
«362-ПП, включая 1133-ПП НО»

1. Зайти на сайт «Работа в России» (<https://trudvsem.ru>), если уже есть учетная запись (личный кабинет) на данном сайте.

Если нет регистрации организации на портале «Госуслуги», тогда необходимо создать личный кабинет на портале «Госуслуги»:

2.1 Необходимо зарегистрировать и подтвердить учетную запись на портале «Госуслуги» директору организации, как физическому лицу:

<https://mfcrnd.ru/declarant/registratsiya-na-portale-gosuslugi-i-podтверzhdenie-uchetnoy-zapisi.php>

2.2 Произвести ряд действий для регистрации организации на портале «Госуслуги»:

https://www.gosuslugi.ru/help/faq/business/kak_sozdat_uz_ul

Сотрудник НЦЗН: направляет данные ссылки в мессенджер или на эл.почту клиента.

2. Войти в личный кабинет работодателя:

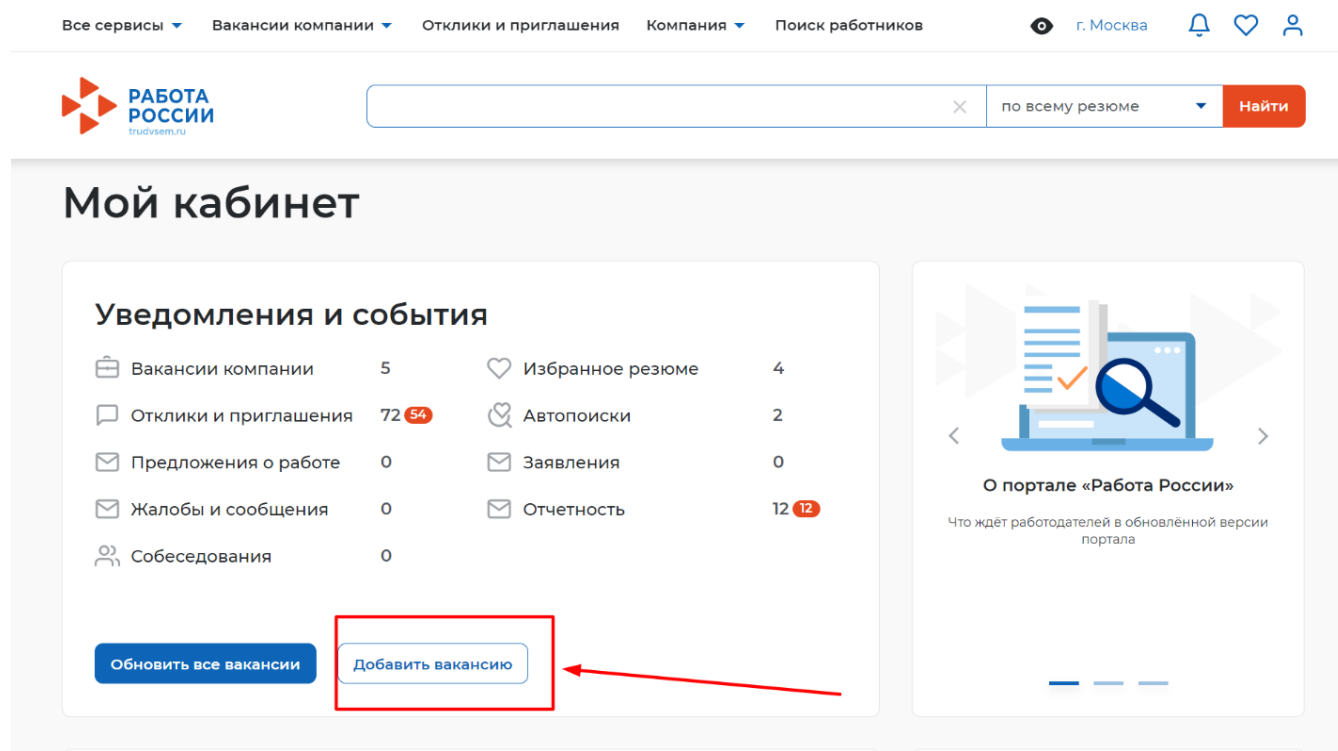
Кнопка «Войти» - Для работодателей

The image shows two screenshots of the 'trudvsem.ru' website. The top screenshot shows the main page with a red box around the 'Войти' (Login) button in the top right corner, with a red arrow pointing to it. The bottom screenshot shows the 'Вход' (Login) page, where a red box highlights the 'Для работодателей' (For employers) tab, with a red arrow pointing to it. Below this tab, there are instructions for logging in via the 'Госуслуги' portal and a list of services available after logging in, such as 'Искать работу' (Find work) and 'Разместить резюме' (Post resume).

ВНИМАНИЕ!!! Вход в личный кабинет только через портал «Госуслуги»

3. Разместить вакансии, планируемые для трудоустройства подходящих кандидатов (если до этого не было размещено нужных).

Кнопка «Добавить вакансию»



4. Заполнить данные о вакансии (красные звездочки обязательные поля)

Создание вакансии

Как создать эффективную вакансию? Узнайте из нашей статьи

Основная информация

ГКУ ЦЗН

Название вакансии *

Ничего не выбрано

Введите точное название вакансии: общепринятое или согласно штатному расписанию.

Профессия *

Выделите и начните печатать

Начните печатать, и система подскажет вам подходящие варианты из общероссийского классификатора. Например: Старший механик.

Профстандарт ⓘ

Основная информация

- Общественные работы и временное трудоустройство
- Должностные обязанности
- Требования к кандидату
- Ключевые навыки
- Дополнительные требования к кандидату
- Предварительное видеоинтервью
- Данные по вакансии
- Премии и бонусы
- Соцпакет
- Контактная информация

После заполнения нажать кнопку «Сохранить и опубликовать»

Другое

Введите текст

Кто может видеть контактные данные

☐ Только зарегистрированные пользователи портала
 ☒ Все пользователи портала

Соцпакет

Контактная информация

Ответственные менеджеры

Ответственные менеджеры

☐
☐
☐
☐
☐

Сохранить и опубликовать

Сохранить без публикации

После публикации вакансии отобразиться в общем списке вакансий.

Изначально будет присвоен статус «Ожидает модерации»

После прохождения модерации статус измениться на «Одобрена», **только тогда можно переходить к следующему шагу.**

Все сервисы

Вакансии компании

Отклики и приглашения

Компания

Поиск работников

г. Москва

Найти

РАБОТА РОССИИ

по всему резюме

Найти

Вакансии компании

Название

Регион

Видимость

Добавить вакансию

Вакансий: 5

Обновить все вакансии

Показывать по: 10

Инспектор центра занятости населения

г. Москва

Количество откликов

1

Просмотры вакансии

70

Рекомендуемые резюме

Обновлено: 27.07.2022

от 50 545 руб. до 50 545 руб.

Одобрена

Не видна никому

Редактировать

Изменить видимость

Рекрутер

г. Москва, Щепкина улица

Количество откликов

1

Просмотры вакансии

19

Рекомендуемые резюме

Обновлено: 11.07.2022 • Менеджер: Гуиньо Наталья Сергеевна

от 40 000 руб. до 45 000 руб.

Одобрена

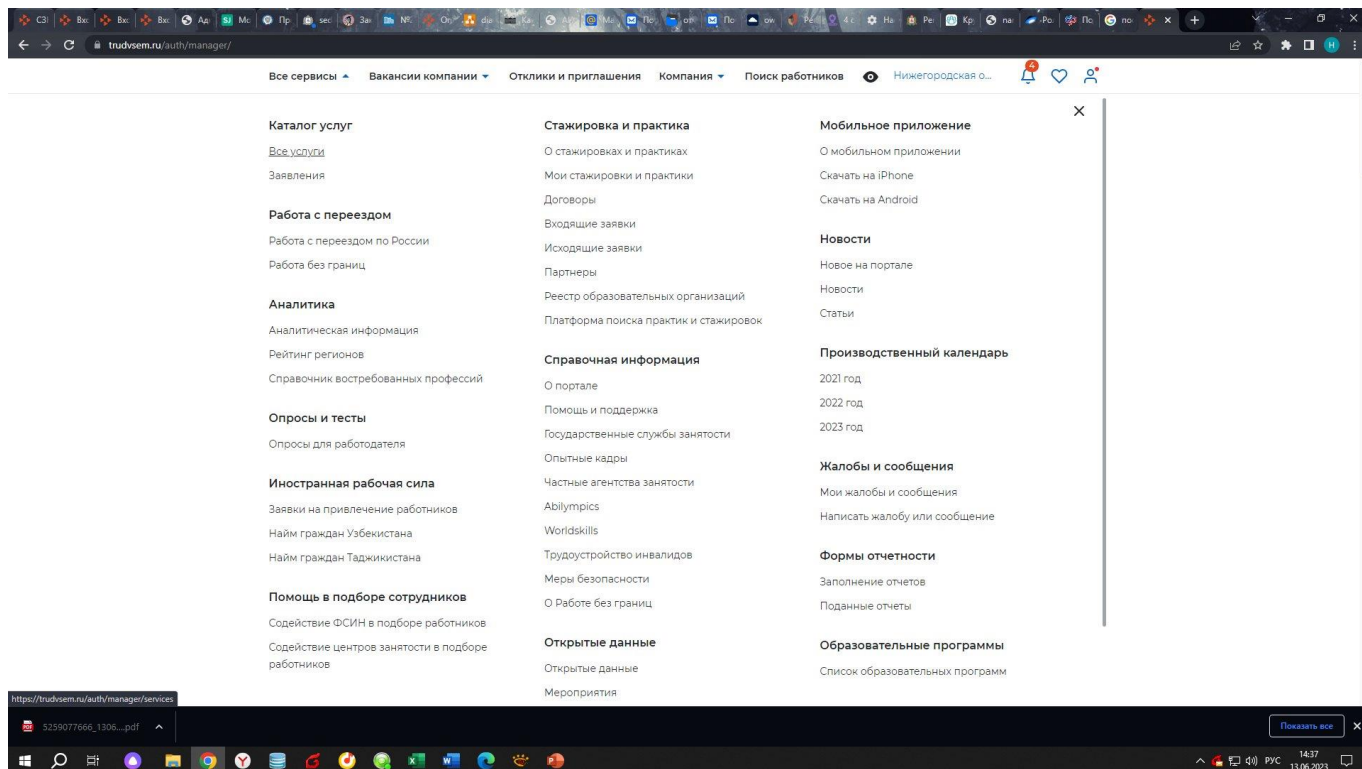
Не видна никому

Редактировать

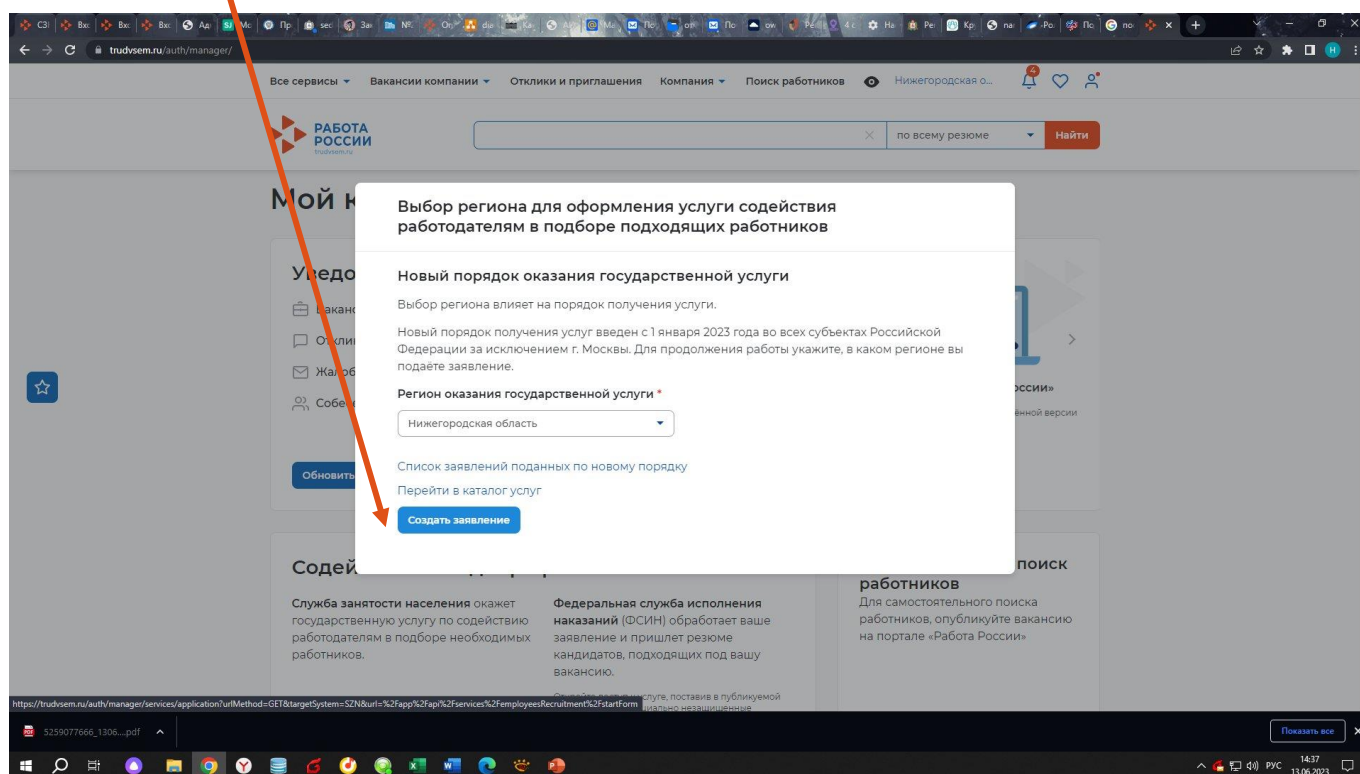
Изменить видимость

5. Подать заявление на участие в программе

Кнопка «Все сервисы» - Все услуги



Выбрать регион (там, где расположены рабочие места) и нажать «Создать заявление»



Ознакомиться с условиями программы, **проверить, чтобы в блоке «Программа государственной поддержки» стояла галочка в строке «Я хочу принять участие в программе государственной поддержки в 2023 году...»**

Заполнить данную форму (строки с красными звездочками обязательны), нажать кнопку «Отправить заявление»

Место оказания услуги

Регион обращения в ЦЗН *

Выберите...

Центр занятости населения *

Выберите...

Сведения о потребности в работниках

Потребность в работниках

Добавить

Отправить заявление Отменить

Если после отправки заявления появилось информационное окно о том, что данные отправлены в филиал НЦЗН в выбранном регионе, то подача заявления прошла успешно.

Если, что-то у Вас не получается, свяжитесь с технической поддержкой НЦЗН по телефону:

6. Сообщить о поданном заявлении Вашему куратору (клиентскому менеджеру) НЦЗН для оперативности начала процесса подбора кандидатов.